


# Google Classroom&meet教學




H<sub>2</sub>O

# Google classroom

## 使用方式


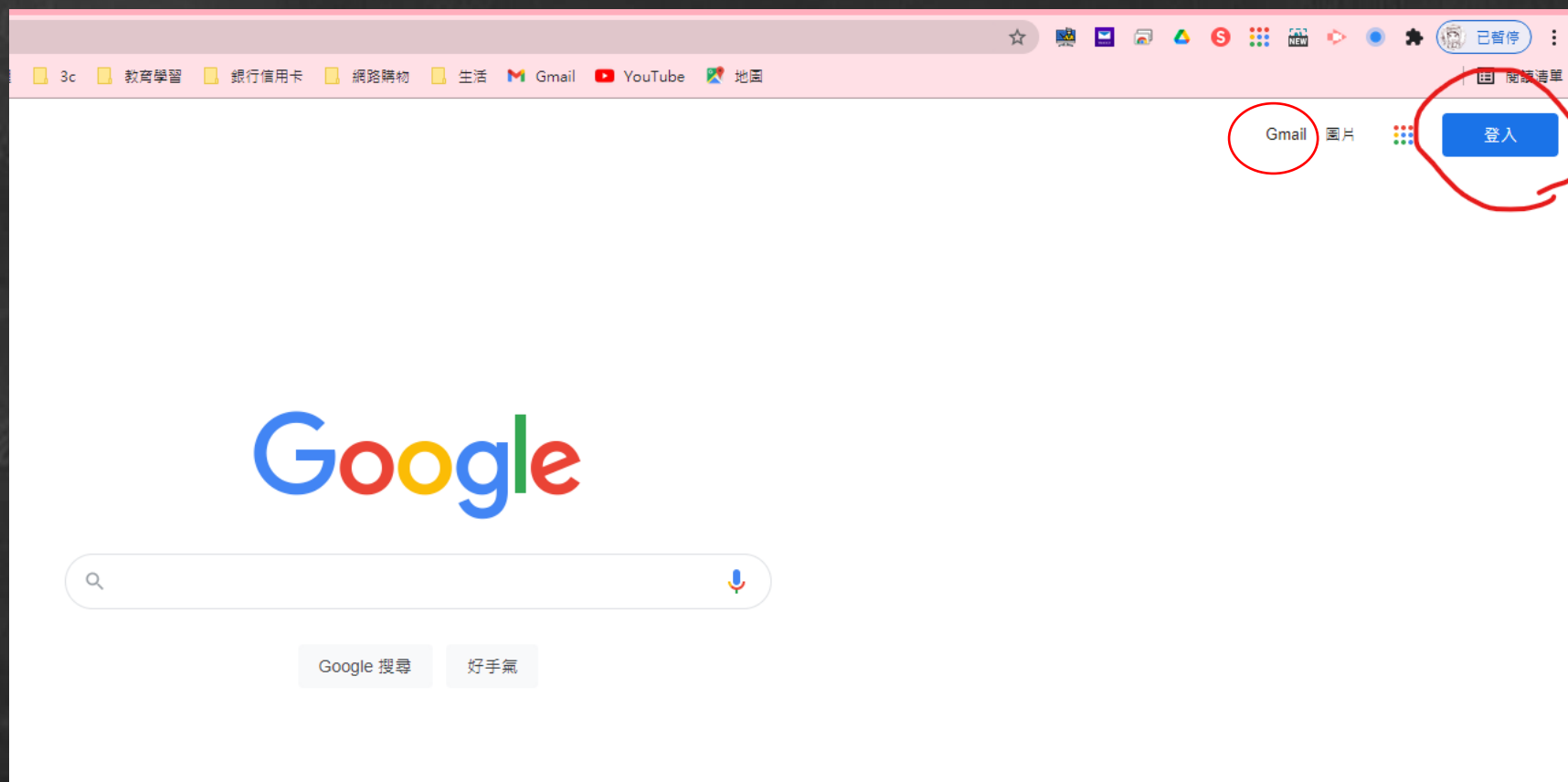
$$\frac{\sqrt{AB+CD}}{2} = H^2$$

A<sup>3</sup>



# 請全程使用chrome瀏覽器

## 手機平板預先下載好classroomc和meet





# 輸入openid 帳號



## 登入 Chrome

登入您的 Google 帳戶即可在所有裝置上存取您的書籤、歷史記錄、密碼和其他設定

電子郵件地址或電話號碼

████████@gm.kl.edu.tw

[忘記電子郵件地址？](#)

如果這不是你的電腦，請使用訪客模式以私密方式登入。[瞭解詳情](#)

[建立帳戶](#)

[繼續](#)

繁體中文 ▾

[說明](#)

[隱私權](#)

[條款](#)





# 絕對禁止在youtube上登入openid 帳密

YouTube TW

搜尋

登入

YouTube Music

獨樂樂不如眾樂樂！家庭方案最多可新增 6 個獨立個人帳戶。

立即訂閱

登入帳戶即可對影片表示喜歡、評論及訂閱頻道。

登入

YouTube 精選

音樂

體育

遊戲

電影

輕音樂

11:54:56

一人一首成名曲

1:18:56

3小時50首特選最佳抒情歌

生活常用單字 425個

1:05:44

早上最適合聽的輕音樂 - 超好听的鋼琴

經典歌曲【張宇, 蘇芮, 巫啟賢, 王傑, 鄧

2021不能不聽的50首歌 (阿肆 - 熱愛

『生活常用日文單字 425個』 / 井上老師



# 注意密碼為小寫

## 勿更改個人資料密碼



The image shows a Google login page. At the top is the Google logo. Below it is a blacked-out profile picture. Underneath is a text box containing a blacked-out email address followed by "@gm.kl.edu.tw" and a dropdown arrow. Below this is a password input field with the placeholder text "輸入您的密碼" and a series of dots representing the password. Under the password field is a checkbox labeled "顯示密碼". At the bottom left is a link "忘記密碼?". At the bottom right is a blue button labeled "繼續".

繁體中文 ▼


說明

隱私權

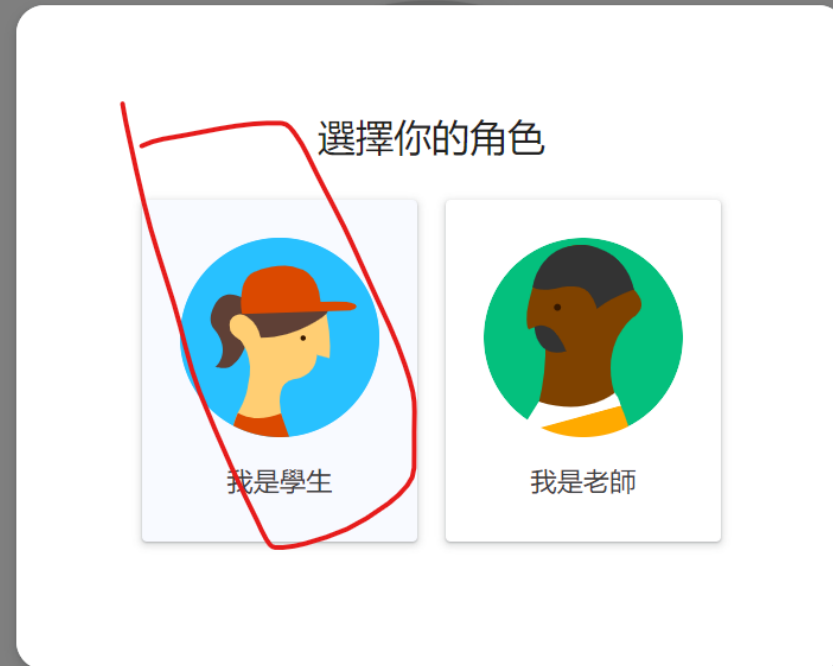
條款



# 點選Classroom

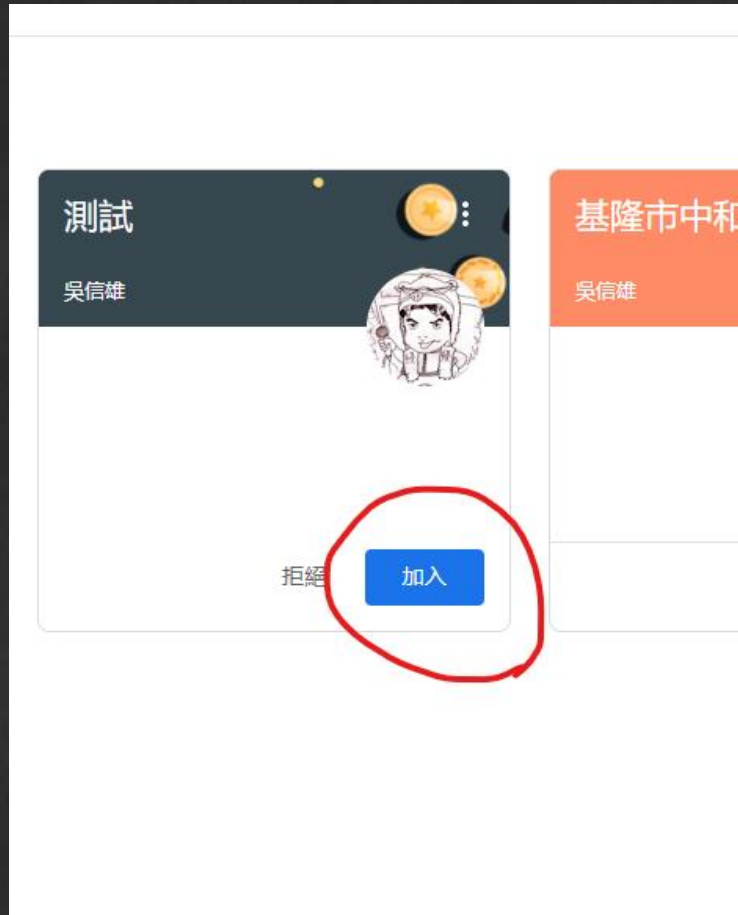


# 按下我是學生





# 按加入即可參加課程



# 每天登入classroom，觀看各科老師安排

- 訊息串:導師發送訊息。
- 作業區:觀看各科老師作業說明



# 其他作業繳交和照片

- 照片繳交注意事項
- Classroom上繳交方式

H<sub>2</sub>O

# 點選Meeting 連結

進入視訊直播

$$\frac{\sqrt{AB+CD}}{2} \approx H^2$$

A<sup>3</sup>



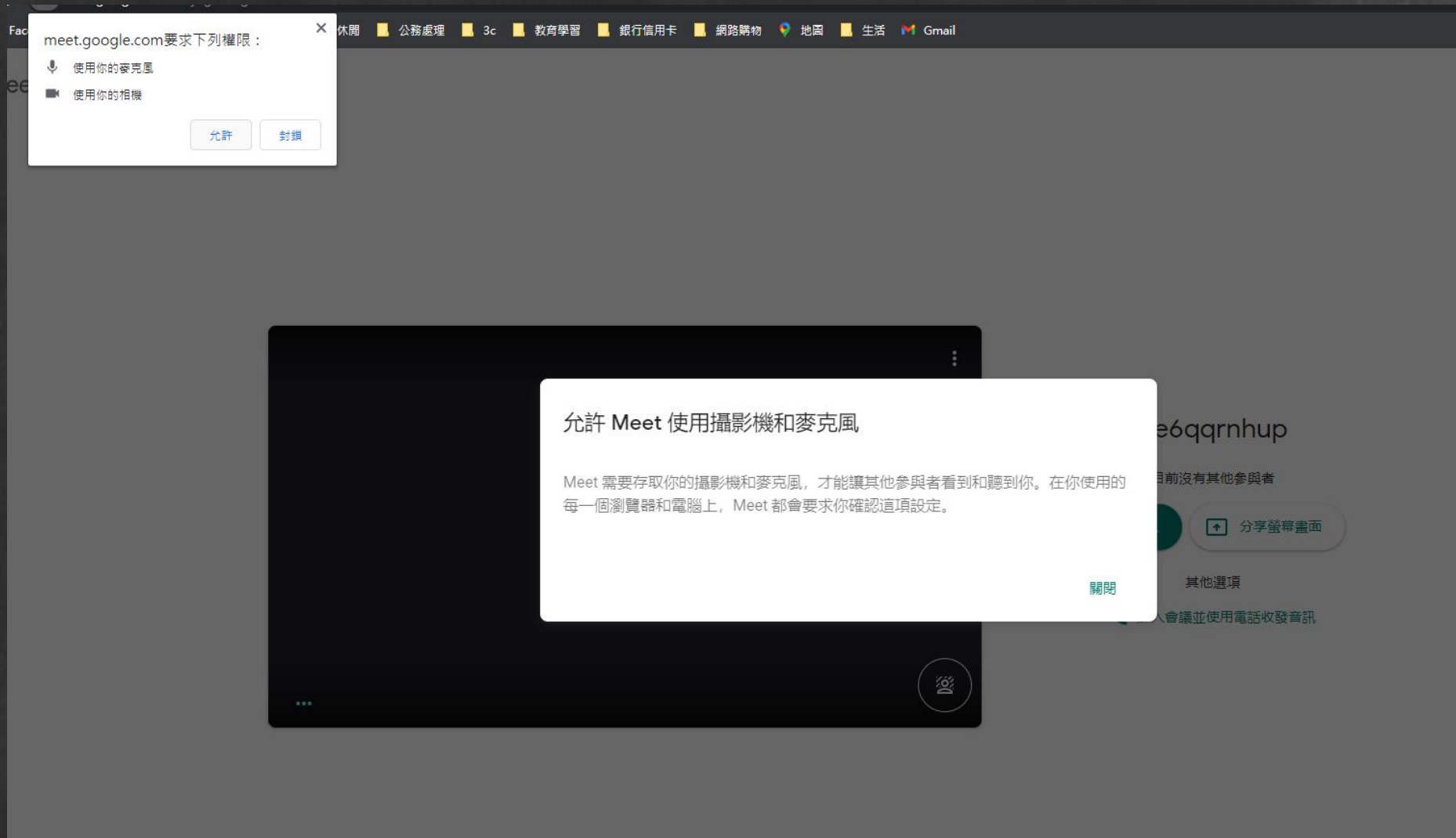
# 點選視訊符號進入

- 老師要先進入，學生才能進入



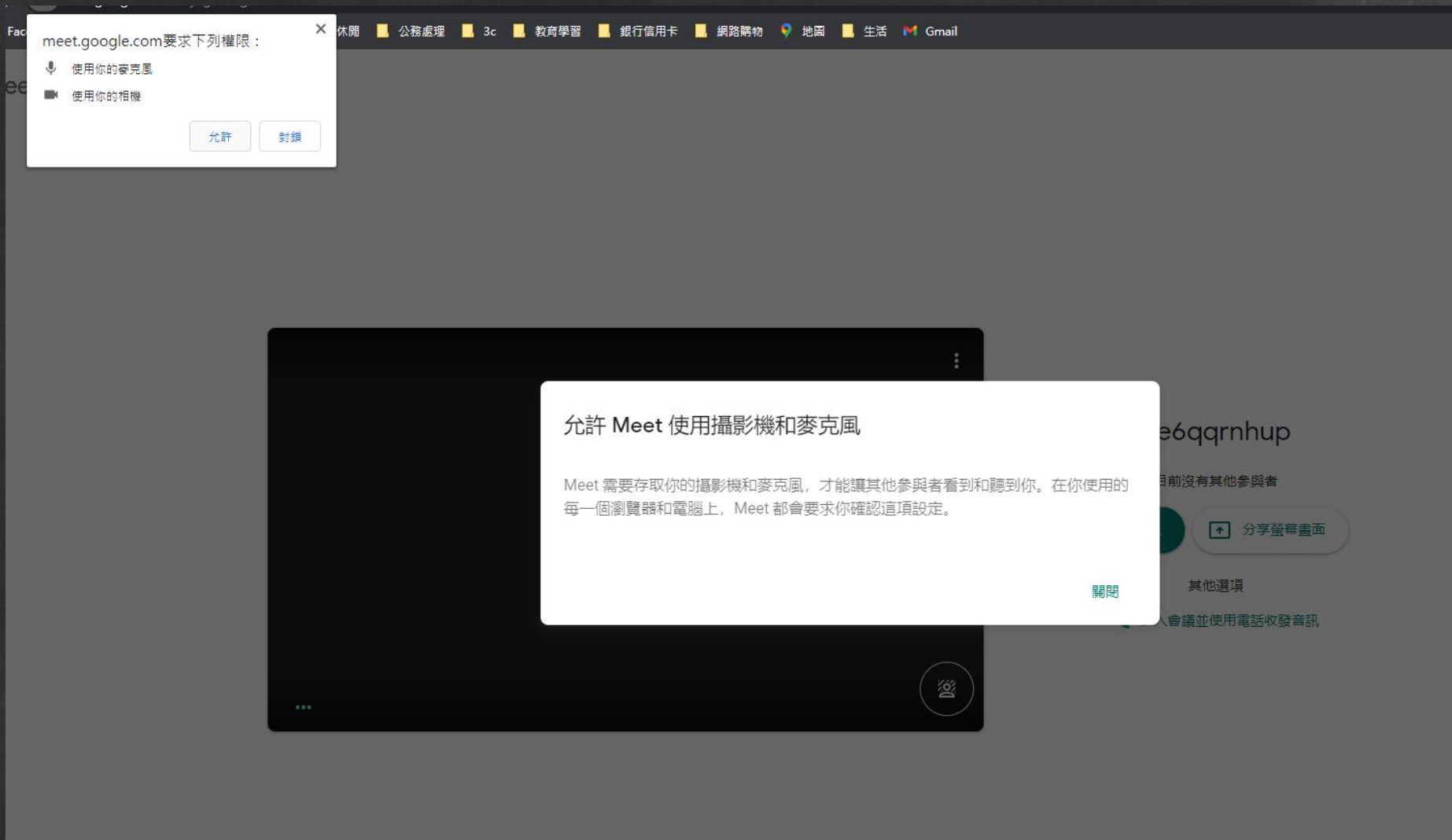


# 學生按下允許，即可使用視訊麥克風

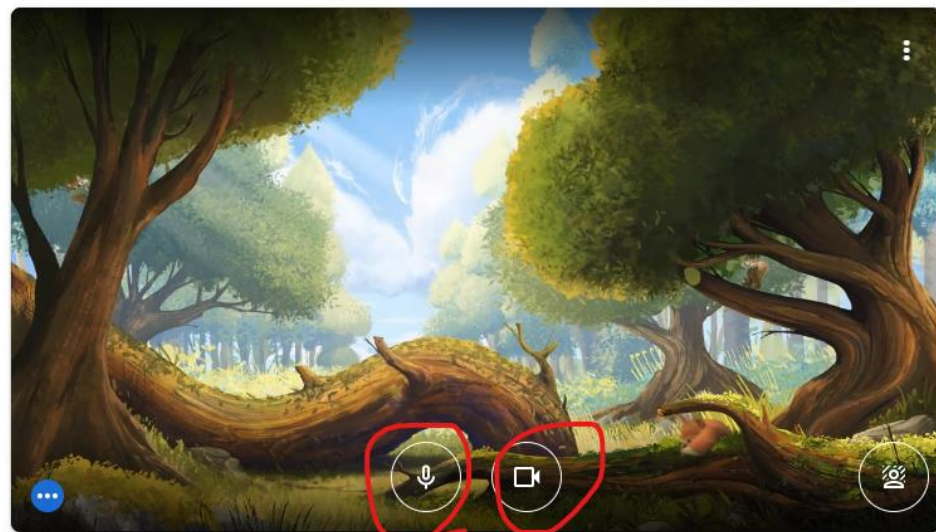




# 按立即加入即可使用



# 進入後將麥克風和視訊鏡頭先關閉



gyyhwmunkj

目前沒有其他參與者

立即加入

分享螢幕畫面

加入會議並使用電話收發音訊

檢查音訊及視訊功能

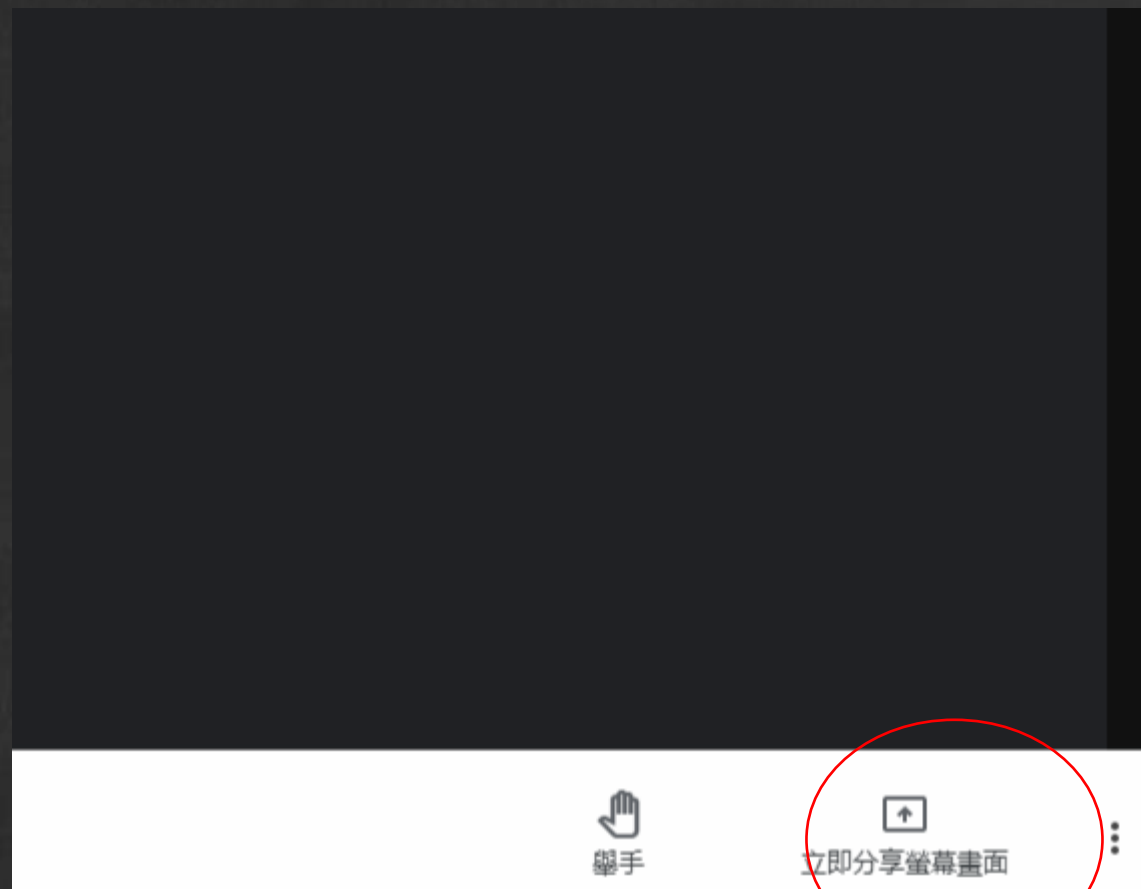


# 介面操作

- 舉手
- 留言
- 分享畫面

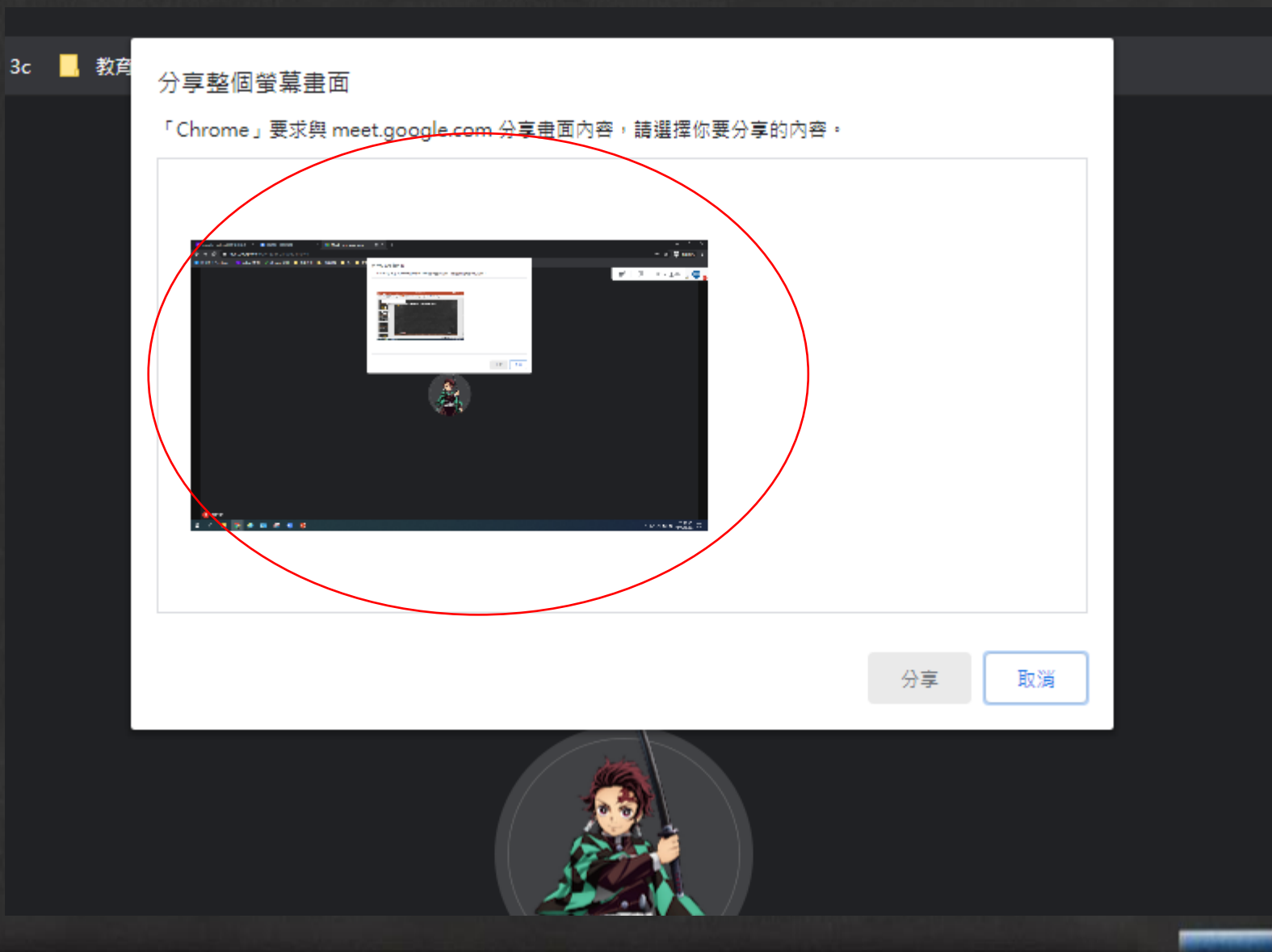


# 按立即分享螢幕畫面





點選分享整個畫面，按視窗再按分享，即可公播教材



感謝你的耐心傾聽

